

新北數位學院 Online Go !

課堂共作 step by step
Padlet

教學篇



新北市政府
Education Department,
New Taipei City Government

教育局



Padlet教學應用



點名	授課	優點	檢核
學生進行討論與發言， 教師可以清楚知道學生 是否瞭解課程內容	<u>非同步</u> 教師給予任務，學生隨 時都可以留言討論	1. 有iOS、Android、 網頁版 2. 簡單易上手 3. 隨時隨地可以討論	教師可隨時至 Padlet檢視學生的 學習歷程，並 給予學生指導
	<u>同步</u> 視訊教學時，課程中師 生可以進行互動討論		

了解學生學習狀況

依照學生設備狀況
分派任務


不論使用哪種設備
都能進行討論

明確告知學生作業
完成期限，隨時給
予指導

▲ Padlet使用方法

<https://youtu.be/hOZ-oHrAOtI>

▲ tip 師生互動是線上教學的關鍵





Padlet



搜尋Padlet



3

選擇登入方式

登錄到Padlet

沒有Padlet帳戶？註冊



登錄方式：Apple



登錄方式：Google



登錄方式：Microsoft

電子郵件或用戶名

電子郵件或用戶名

Hi,
歡迎使用Padlet！

4

按下創建一個PADLET

+ 創建一個PADLET

+ 加入一個PADLET

圖庫

升級

登錄

按下登錄

2



我是老師我這樣做

創建一個padlet

5

選擇想要使用的格式，
以下以欄目示例

開始的第一步是選擇一個：



牆

以磚塊佈局排列內容。

選擇



列表

用簡單易懂的上下排列方式排列你的內容。

選擇



故事板

將內容排列在幾行框中。

選擇



欄目

在垂直列中堆疊內容。

選擇



對話

在類似聊天的環境中進行交流。

選擇



地圖

向地圖上的各個點添加內容。

選擇



畫布

隨意分散、組合以及關聯你的內容。

選擇



時間線

沿水平線放置內容

選擇

Padlet



圖標



修改 下一步

歡迎使用全新改版的padlet。

通過更改外觀來添加個性化風格。隨時通過✱ 按鈕返回此菜單。

6

標題
我的絕讚的padlet

描述
機智之作

圖標 選擇圖標 無 >

地址
你的padlet 的唯一鏈接。
複製到剪貼板

外觀

壁紙 選擇底圖

配色方案

打上標題ex：0528討論

輸入描述ex：一起來討論吧！

選擇圖標

選擇底圖

接著視自己個人需求把資料選填完畢

發帖。

參與
在每個帖子上方顯示作者名？ ☐

新帖子的位置
新帖子發佈在哪裡？ **第一個** 最後一個

評論
要允許查看者對帖子發表評論？ ☐

回應
評級、打星、贊同或點贊帖子？ **無 >**

內容過濾

需要核准
需要版主核准。 ☐

過濾髒話
用可愛的表情符號替換髒話。 ☐

☒ 無
沒有回應

☐ 贊
給帖子點贊

☐ 投票
贊同或反對帖子

☐ 星標
給帖子1-5 顆星

☐ 評級
給帖子打分

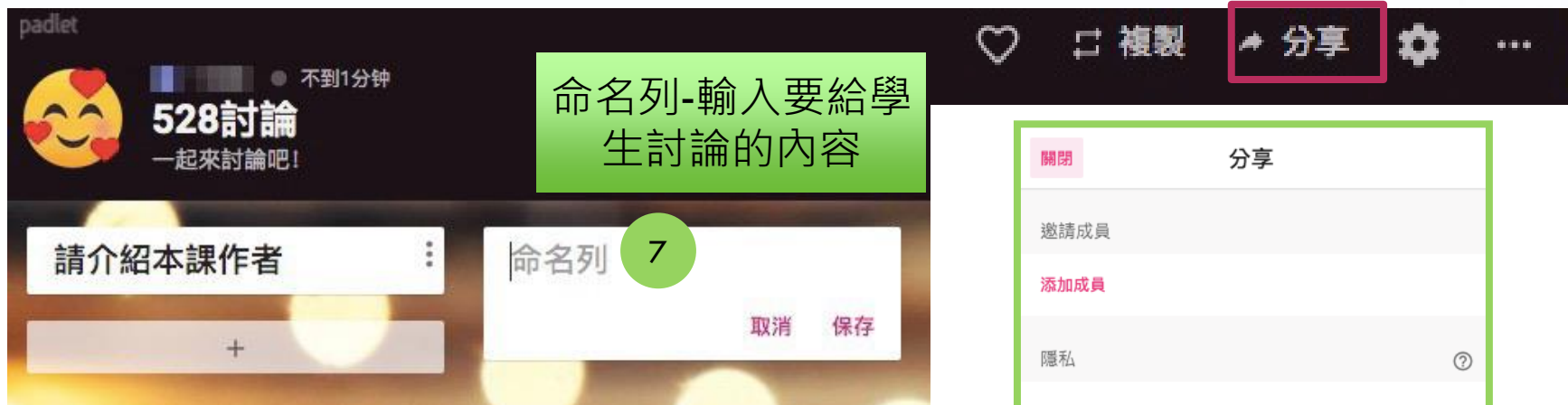
回應的方式

我是老師我這樣做

Padlet

8

按下分享



9

- 1.複製連結到視訊會議聊天室
- 2.獲取QR Code讓學生掃描

我是老師我這樣做

10

學生即可
開始共作



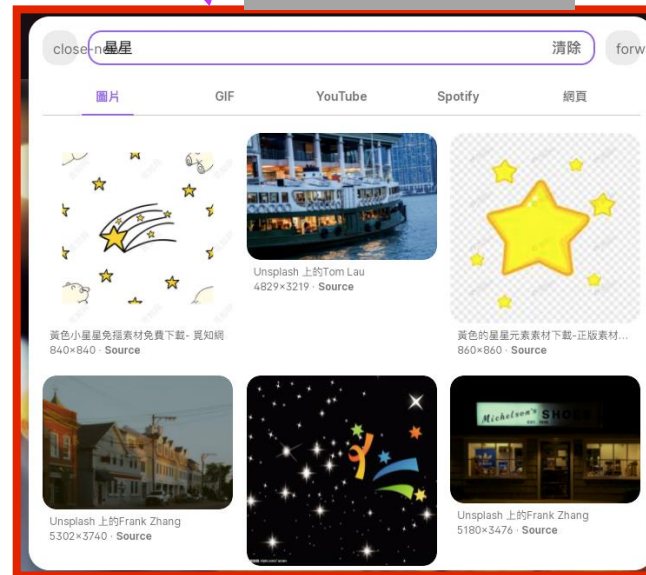
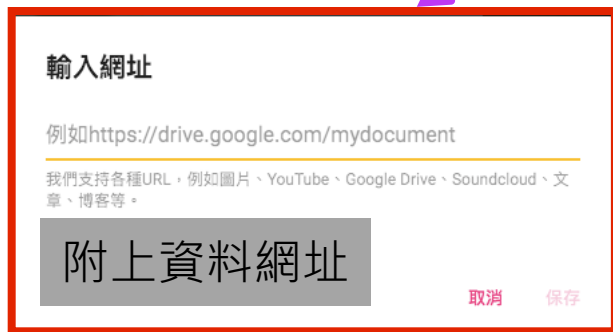
Padlet



所有功能



選擇需要上傳的文件
*App版是上傳照片



直接進行搜尋

3

輸入完內容後
即可發布



我是學生要這樣做



Padlet

L13語詞

婢女

匿名 5mo

5

丫鬟

匿名 5mo

2

丫鬟

匿名 5mo

3

丫鬟

職位或身分地位最高的

匿名 5mo

5

皇親國戚

匿名 5mo

24

皇親國戚

匿名 5mo

3

皇親國戚

表達、說明

匿名 5mo

5

心照不宣

匿名 5mo

2宣

匿名 5mo

1

宣

▲ 老師寫上語詞解釋，學生猜本課語詞

課程示例

▲ 學生也可以在喜歡的分享底下按♡

▲ 教師以課文結構讓學生查找資料，整理後分享在Padlet中，同學也可以互相參考使用

L3寫作

自嘲是幽默的最高境界

名人和職業

9

新任交通部長-王國材

♡ 0

1

創作歌手 曹格

♡ 0

5

美國前總統華盛頓

♡ 15

14

紐約作家 伊莉莎白·吉爾伯特

♡ 0

16

英國前首相邱吉爾

♡ 7

15

德國大詩人歌德

♡ 1

事件的起因

5

華盛頓與幾位客人在壁爐旁聊天，因為身後的壁爐讓華盛頓覺得很熱，所以就轉過身來，臉朝壁爐坐下。在一旁的客人開玩笑說：「我的將軍，您應該頂住戰火才對呀，怎麼能畏懼戰火呢？」

♡ 16

1

上綜藝節目，主持人刁難，問：「家中都誰管錢」此問題一出，全場頓時安靜下來，大家都想看看曹格怎樣應對這個『不太善意』的問題。

♡ 0

24

♡ 0

9

在新舊任部長交接典禮

♡ 0

16

丘吉爾小的時候，學習成績很差。當上英國首相後，一次，他回到自

用自嘲緩解氣氛

5

華盛頓笑著回答：「您說錯了。剛剛我用後背朝著戰火，豈不是成了臨陣脫逃的敗將了嗎？我應該面對戰火接受挑戰才對呀。」

♡ 16

9

王國材說：「從現在開始，每天要唱《囚鳥》了」，意味著會被交通部長的職責困住，像囚禁在籠中的鳥一樣。

♡ 0

24

珍妮佛·勞倫斯自嘲說：「你們都站了起來，因為我剛剛跌倒了。好吧，這真是有些丟人，不過謝謝你們。」

♡ 7

16

邱吉爾說道：「我希望見一見學校學習成績最差的那個孩子。」那個孩子被帶來後，丘吉爾拍拍他的肩頭，親切地對他說道：「我非常感謝你，因為是你，牢牢地守住了我

自嘲後的好處

5

華盛頓的回答，不僅反駁了客人的說法，還自嘲自己原本是臨陣脫逃的敗將，讓場面又熱鬧起來了。

♡ 14

19

讓人覺得他很機智和幽默

♡ 0

24

引起他人大笑，粉絲增加

♡ 5

1

曹格真是幽默而不失大氣，在主持人連續的咄咄逼問下，曹格不但沒有生氣，反而巧妙用「交保護費」等自嘲的話語成功為自己解圍，更是把現場氣氛推向高潮，曹格展現與眾不同的魅力。

♡ 0

15

短短一句話就使劇情完全反轉，不



Padlet



▲ 時間線的格式可用來討論畢典流程或有關時間演進的課程

課程示例





謝謝您的辛勞

停課不停學：<https://reurl.cc/mqWjaW>